



KS Super Stock Application

Chapter 13: 3-Month Foreign Big Buy





Scan หุ้นโดนใจ สไตล์ KS ด้วย KS Super Stock Application

Chapter 13

ในช่วงที่ผ่านมาจะสังเกตว่านักลงทุนต่างชาติเทขายหุ้นออกเป็นจำนวนมากส่งผลให้ตลาดผันผวน และมีแนวโน้มเป็นช่วงขาลง ซึ่งเป็นปัจจัยสำคัญที่มีผลต่อภาวะตลาดหุ้นไทย สูตรสแกนนี้ จะช่วยให้นักลงทุนเห็นภาพ Fund Flow ของนักลงทุนต่างชาติ เพื่อช่วยเป็นข้อมูลประกอบการตัดสินใจการลงทุน

สามารถศึกษาวิธีการใช้เมนู Scan สูตร 3-Month Foreign Big Buy ได้ดังนี้





3-Month Foreign Big Buy

3-Months Foreign Big Buy คือ การคัดกรองหุ้นที่นักลงทุนต่างชาติ (NVDR) ชื้อหุ้น

เพิ่มขึ้นอย่างน้อย 3% ในช่วง 3 เดือนล่าสุด โดยสูตรนี้จะเพิ่ม สูตรทางพื้นฐาน คือ ค่า P/E
Ratio ไม่เกิน 20 เท่าและเงื่อนไขกำไรต่อหุ้นเติบโตเฉลี่ยอย่างน้อย 10% ต่อปี
เป็นเวลา 3 ปีล่าสุดติดต่อกัน เพื่อสนับสนุนในการลงทุน



การ Scan นี้เหมาะสำหรับทุกภาวะตลาด ทำให้นักลงทุนสามารถได้รับผลตอบแทน (Capital gain) เหนือกว่าตลาด



เหมาะกับนักลงทุนประเภท

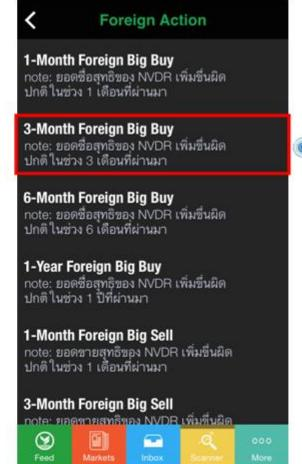
- 🧪 นักลงทุนที่ชอบเล่นรอบระยะกลาง (Trading Medium Term)
 - นักลงทุนที่มีลักษณะการลงทุนแบบ Long-Term Investment
 - นักลงทุนที่มีลักษณะเป็น Active Investor (นักลงทุนประเภทมุ่งหวังผล)









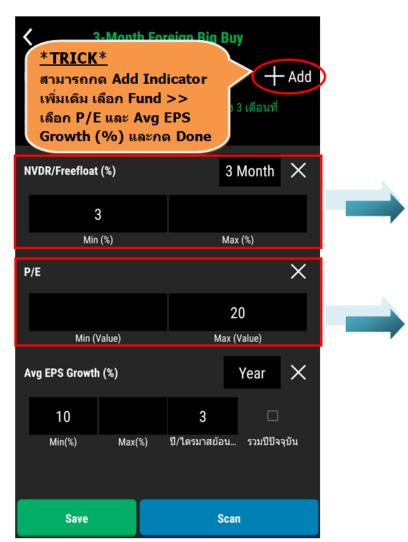


3. 3-Month Foreign Big Buy









1. NVDR/Free Float(%)

NVDR หรือใบแสดงสิทธิในผลประโยชน์ที่เกิดจากหลักทรัพย์อ้างอิงไทย เป็นตราสารที่ออกโดยบริษัทย่อยที่ตลาดหลักทรัพย์แห่งประเทศไทยจัดตั้งขึ้น คือ "บริษัท ไทยเอ็นวีดีอาร์ จำกัด" (Thai NVDR Company Limited) โดยมีลักษณะเป็น หลักทรัพย์จดทะเบียนโดยอัตโนมัติ (Automatic List) โดยสรุป คือ สัดส่วนของนัก ลงทนต่างชาติที่ถือครองหนในตลาดหลักทรัพย์แห่งประเทศไทย

Free Float หมายถึง หุ้นของบริษัทจดทะเบียนในส่วนที่ไม่ได้ถือโดย Strategic Shareholder และไม่ได้เป็นหุ้นที่ชื่อคืน (Strategic Shareholder หมายถึง ผู้ลงทุนที่ ถือหันเพื่อการมีส่วนร่วมในการบริหารหรือเพื่อเชิงกลยุทธ์ทางธุรกิจ)

เงื่อนไข: สัดส่วนของ NVDR ต่อ Free Float(%)เพิ่มขึ้นอย่างน้อย 3% ในช่วง 3 เดือนล่าสด

2.P/E

P/E หมายถึง ราคาหุ้นล่าสุด (Market Price) เทียบกับกำไรต่อหุ้น (EPS) เต็มปี หรือ 4 ไตรมาสย้อนหลัง

หลักการวิเคราะห์ โดยปกติค่า P/E ratio สูงหมายถึง นักลงทุนยอมจ่ายแพงกว่า เพื่อซื้อห้นตัวนั้นเมื่อเปรียบเทียบกับห้นอีกตัวหนึ่งที่มี P/E ต่ำกว่า

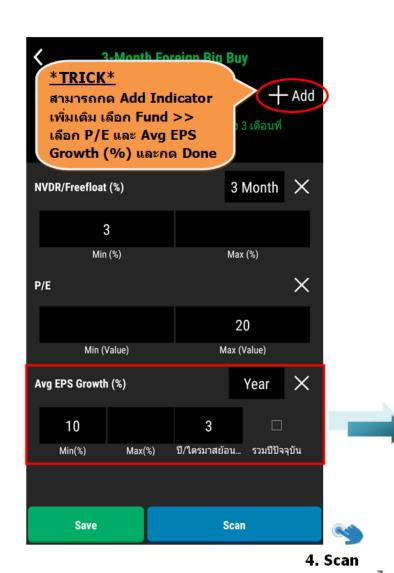
ดังนั้นโดยหลักการแล้ว หุ้นที่ P/E ratio สูง คือ หุ้นที่มีราคาแพง และหุ้นที่ P/E ratio ต่ำ คือหุ้นที่มีราคาถูก (หากเป็นหุ้นที่ประกอบธุรกิจใกล้เคียงกัน หรืออยู่ใน Sector เดียวกัน)

อีกความหมายหนึ่งคือ นักลงทุนใช้ระยะเวลากี่ปีในการคืนเงินทุนที่จ่ายซื้อหุ้นนั้น ยิ่งค่า P/E Ratio สงก็ยิ่งใช้เวลาคืนทนมาก

เงื่อนไข : ค่า P/E Ratio ปัจจุบันสูงไม่เกิน 20 เท่า







3.Avg EPS Growth(%)

ผลลัพธ์ที่ได้ คือ บริษัทที่มีการเติบโตของกำไรต่อหุ้น (Earning per share) เฉลี่ยอย่างน้อย 10% ต่อปี ในระยะเวลา 3 ปีย้อนหลังล่าสุด และ เป็นบริษัททีมี ความสามารถทำกำไรได้ดี มีผลประกอบการอยู่ในเกณฑ์ที่ดีและเติบโตต่อเนื่อง

เนื่องจากปกติราคาหุ้นจะสะท้อนการเปลี่ยนจากกำไรต่อหุ้น (EPS) ค่อนข้างมาก เราจึงเลือกการเติบโตเฉลี่ยของ EPS ที่อย่างน้อย 10% เพื่อที่จะได้บริษัทที่มีกำไร เติบโตต่อเนื่องหลายหลายปี มีความผันผวนน้อย และมีความมั่นคงสูง

เงื่อนไข: กำไรต่อหุ้นเติบโตโดยเฉลี่ยอย่างน้อย 10% ต่อปี 3 ปีล่าสุดติดต่อกัน







ติดตามสูตรการ Scan หุ้นใน Chapter 14 เร็วๆ นี้ค่ะ

