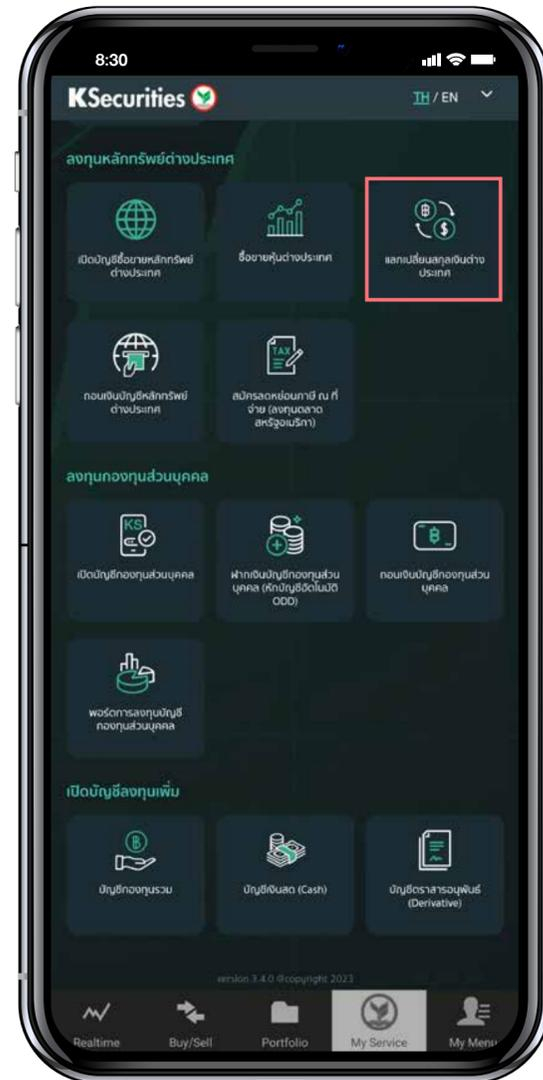


การแลกเปลี่ยนสกุลเงินต่างประเทศ

ผ่านเว็บไซต์ K-Cyber TRADE

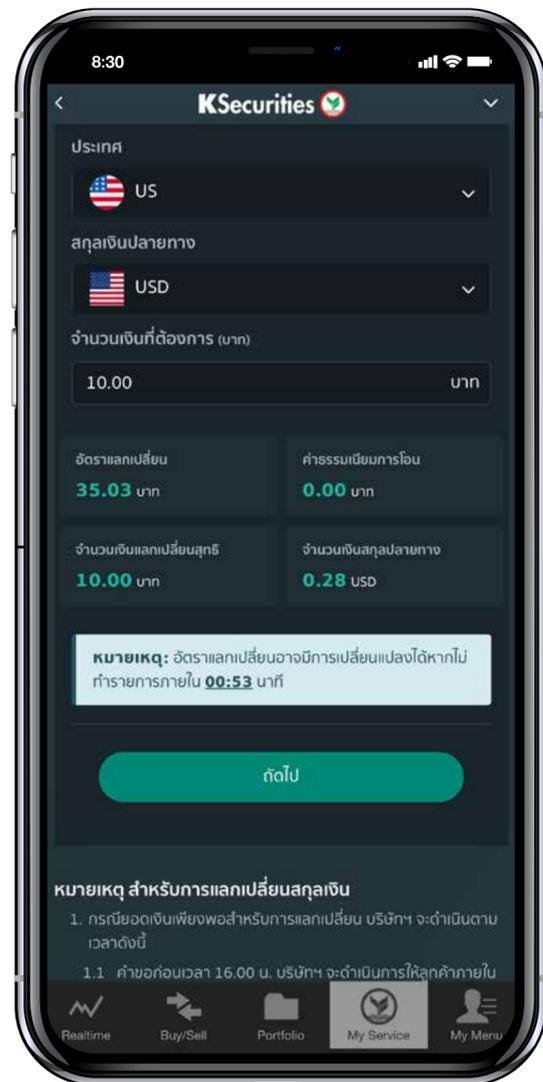
- ① เข้าสู่ระบบ K-Cyber Trade
- ② ไปที่เมนู “My Service” เลือก “แลกเปลี่ยนสกุลเงินต่างประเทศ”
- ③ เลือก “บัญชีต้นทาง”, “บัญชีปลายทาง”, “ประเทศ” และ “สกุลเงินปลายทาง” จากนั้น ระบุจำนวนเงินที่ต้องการ และกด “ถัดไป”



การแลกเปลี่ยนสกุลเงินต่างประเทศ

ผ่านเว็บไซต์ K-Cyber TRADE

④ กรณีเลือก สกุลเงิน USD, EURO, และ HKD จะสามารถเห็นอัตราแลกเปลี่ยน แบบ real time ได้ (อัตราแลกเปลี่ยนอาจมีการเปลี่ยนแปลงทุกๆ 1 นาที)



⑤ ตรวจสอบข้อมูลและกด “ยืนยันการส่งข้อมูล”



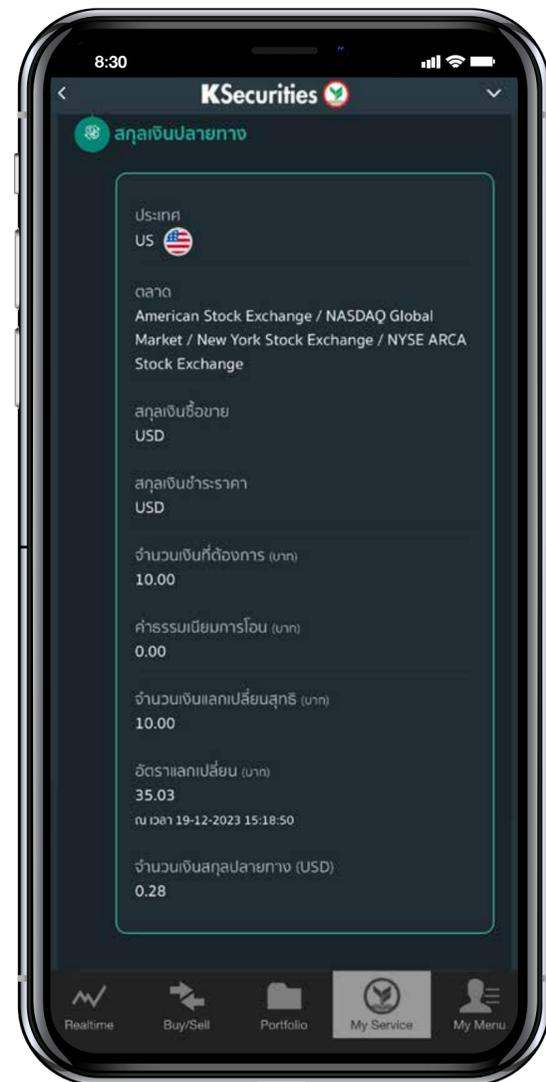
⑥ แสดงสถานะคำขอทำการของท่านสำเร็จ สามารถตรวจสอบความถูกต้อง โดยกด “ดูรายละเอียด”



การแลกเปลี่ยนสกุลเงินต่างประเทศ

ผ่านเว็บไซต์ K-Cyber TRADE

⑦ หน้าจอแสดงการทำรายการสำเร็จ



KSecurities

ความสูงคู่การลงทุน