Technical strategists : อนันต์ ตันธุวนิตย์
: ภัทรวัลลี หวังมิ่งมาศ
: อัมไพภรณ์ เบญจปัญญาพร

Market Timing

7 ตุลาคม 2552

ยังคงแนะนำเหมือนเดิม ให้เพิ่มพอร์ตถ้าระหว่างวันทะลุเหนือ 732

หมวดธนาคารที่ดึง SET ขึ้นมาก็ยังคงมี Upside ที่ค่อนข้างสำคัญอยู่ ตามในรูป A ซึ่ง SET Bank Index อาจจะขึ้นไป ได้ถึง 312 ซึ่งเราก็ลุ้นไปตามนั้นก่อนได้ แม้ว่าใน Update เราอาจขอให้ลดพอร์ตออกมาดู ถ้าแนวต้าน 300 ตามในรูป B ดูไม่ค่อยดี ถ้าพิจารณาว่า หมวดธนาคารคอยหนุน SET แล้ว ถ้า SET ขึ้นไปยืนเหนือ 732 ได้ ก็จะถือเป็นจุดสำคัญเช่นเดียวกับตอนที่ทะลุเหนือ 657 ตามในรูป C และเราอาจลุ้นขึ้นไปถึง 759 ได้ ดังนั้น เพิ่มพอร์ตถ้า SET ขึ้นไปเหนือ 732 ระหว่างวัน

ในภาพใหญ่ S&P กำลังมี rebound จากแนวรับสำคัญในรูป D และมีลุ้นจะขึ้นต่อไปทดสอบแนวต้านในรูป ซึ่งเป็น gap ที่มี นัยสำคัญและน่าจะช่วยหนุน Hang Seng และ Nikkei ซึ่งกำลังทดสอบแนวรับสำคัญในระยะกลาง ตามในรูปที่เคยแสดงไปแล้วด้วย

สำหรับพลังงานที่ลงมาใกล้เขต Oversold เมื่อเทียบกับตลาดและอาจอ่อนกว่าตลาดได้อีกหน่อยก็มีลุ้นจะมา ช่วยด้วย โดยถ้าดัชนีพลังงานทะลุด่าน 16,584 ได้ก็มีลุ้นจะขึ้นไปทำลูก 7 ตามในรูป E และอาจดูด่านของ PTT ที่ 266 ประกอบด้วย ส่วนหุ้นสี่ทหารเสือ อาจมีลุ้นจะกลับมาได้ โดยเฉพาะถ้า PTTAR ทะลุขึ้นมายืนเหนือ 25.50 พร้อมด้วย IRPC ทะลุ 4.42 ได้

ในอีกภาพใหญ่เรื่องราคาน้ำมันนั้น ก็มีลุ้นจะกลับมาซิกแซกขึ้น โดยเฉพาะถ้าราคาน้ำมัน Brent ปิดทะลุด่านในรูป F ที่ 69.80 พร้อมด้วย Nymex oil futures ปิดทะลุ 71.39 ในภาพใหญ่อีกด้านก็ Hong Kong กำลังตั้งหลักรีบาวด์ขึ้นมาจากแนวรับในรูป G ซึ่งดูมีลุ้นเพราะทั้งดัชนี Hang Seng Finance และ Hang Seng Property ก็กำลังตั้งหลักที่แนวรับด้วย และจะชัดเจนมากขึ้นถ้า Hang Seng ทะลุ 21,100 ขึ้นมาได้

ดูต่อหน้า 2

แนวต้านวันนี้อยู่ที่ 732, **และ** 745-750 **แนวรับที่** 727 **และ** 719.

ส่วนใน Sector update นั้นนอกจากที่คุยกันไปแล้ว ที่เพิ่มเติมหมวด Conma ที่ชะลอลงมาสักพักอาจกำลังตั้งหลักอยู่เมื่อเทียบกับ SET ตามในรูป H ที่ทะลุขึ้นมาก็ TPIPL ทะลุ 11.10 แล้วจะดีมากขึ้นถ้าทะลุ 11.70 ในรูป I ด้วย และ/หรือ SCC ทะลุ 228 และ TASCO ทะลุ 28.50 ขึ้นมา ส่วนในหมวด Transportation นอกจากหุ้นเรือแล้วหุ้นการบินก็มีลุ้นจะเริ่มตั้งหลักกลับขึ้นมา โดยเฉพาะถ้า AOT ทะลุ 43.50 และ THAI ทะลุ 23.20 ได้

ในหุ้นเป็นตัว ๆ จับตา MK กำลังทดสอบด่าน 2.98-3 ทะลุก็เล็งต่อไป 3.26 หรือสูงกว่านั้น GEN ทะลุ 0.71 ได้ก็ลุ้นขึ้นต่อไป 0.81 หรือสูงกว่านั้น BWG ทะลุด่าน 1.88 ได้ก็มีลุ้นขึ้นไปทดสอบ 2.00 และ/หรือ 2.16 หรือสูงกว่านั้น และ PRO มีด่านที่ 0.45 ทะลุก็เล็งต่อไป 0.52 และ/หรือ 0.62 ที่ขอ Update TRUE ทะลุ 3.34 ขึ้นมาแล้วเล็งต่อไป 3.48-3.50, 3.68 หรือสูงกว่านั้น และอื่น ๆ ที่ขอ Update ใน Email และ E-trade alert ระหว่างวัน

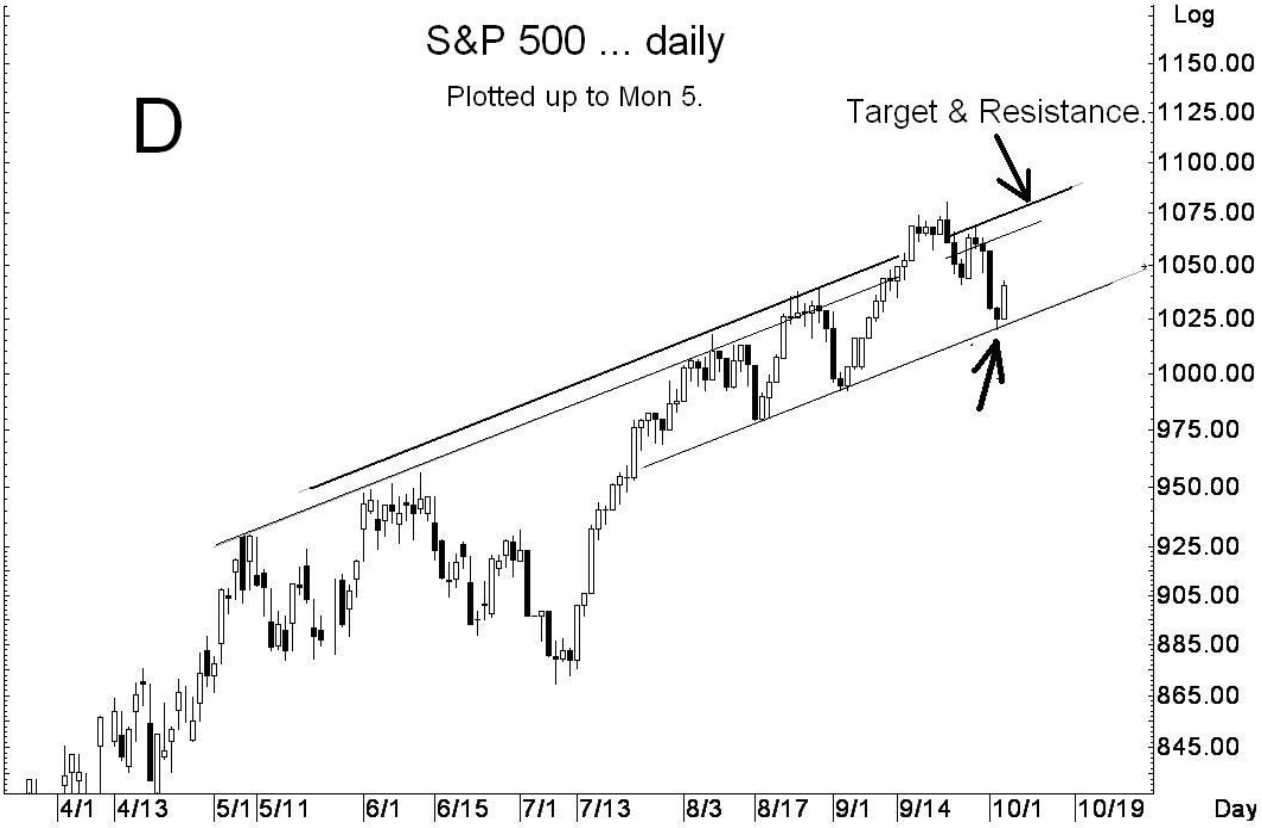
S&P 500 ... daily
Plotted up to Mon 5.
D
Target & Resistance.
Log
1150.00
1125.00
1100.00
1075.00
1050.00
1025.00
1000.00
975.00
950.00
925.00
905.00
885.00
865.00
845.00
4/1
4/13
5/1
5/11
6/1
6/15
7/1
7/13
8/3
8/17
9/1
9/14
10/1
10/19
Day

Energy ... Hourly
E
Log
19000.0
18000.0
17000.0
16000.0
15500.0
15000.0
14500.0
14000.0
13500.0
1
3
5
7
2
4
6
8
1
3
5
2
4
6 ?
7/6
7/13
7/20
7/27
8/3
8/10
8/17
8/24
9/1
9/7
9/14
9/21
10/1
10/12
10/19
75 min

F
Brent spot ...daily
(Plotted up to Tue 6, 5 pm, bkk time)
69.80
135
130
125
120
115
110
105
100
95
90
85
80
75
70
65
60
55
50
45
40
35
30
25
20
15
10
5
Sep
Oct
Nov
Dec
Jan
Feb
Mar
Apr
May
Jun
Jul
Aug
Sep
Oct
Nov
Da

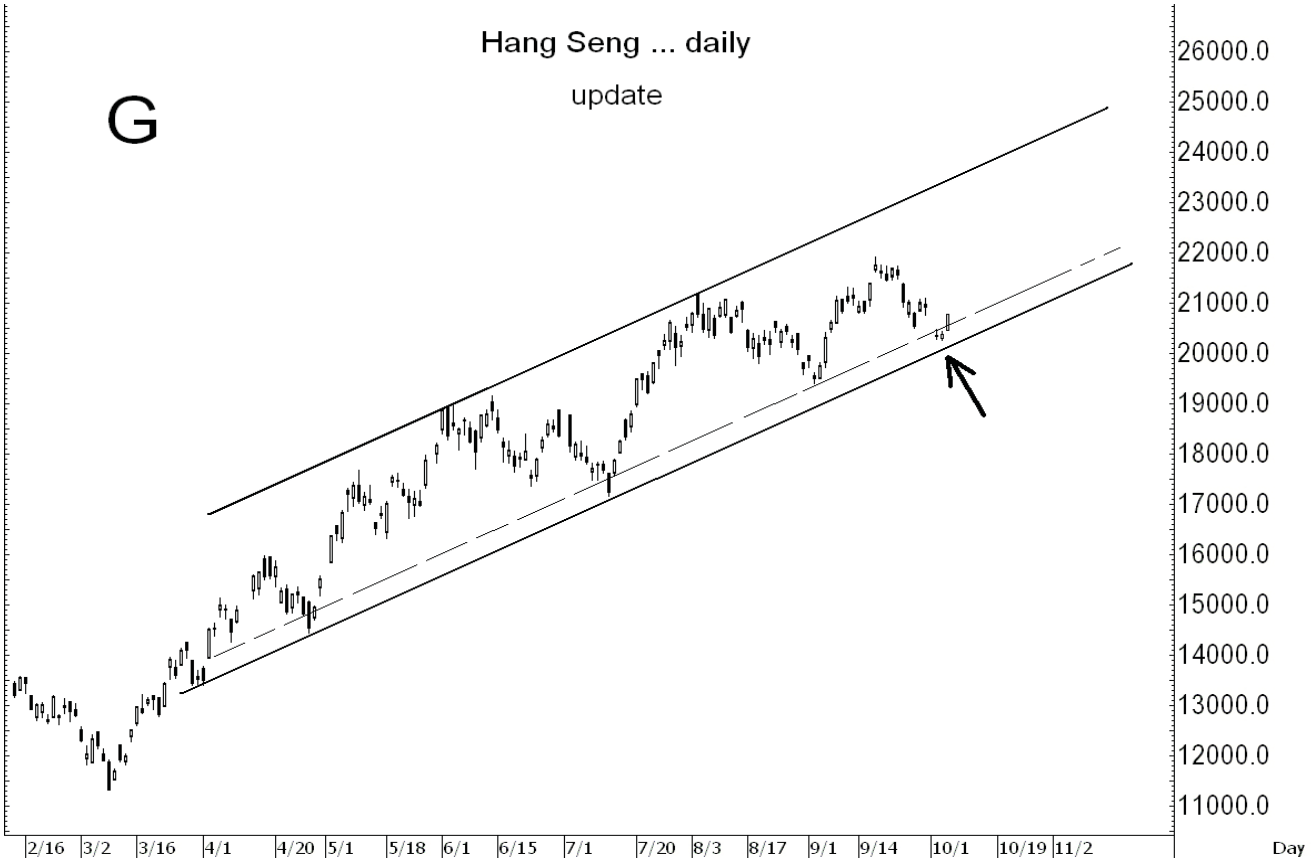
G
Hang Seng ... daily
update
26000.0
25000.0
24000.0
23000.0
22000.0
21000.0
20000.0
19000.0
18000.0
17000.0
16000.0
15000.0
14000.0
13000.0
12000.0
11000.0
2/16
3/2
3/16
4/1
4/20
5/1
5/18
6/1
6/15
7/1
7/20
8/3
8/17
9/1
9/14
10/1
10/19
11/2
Day

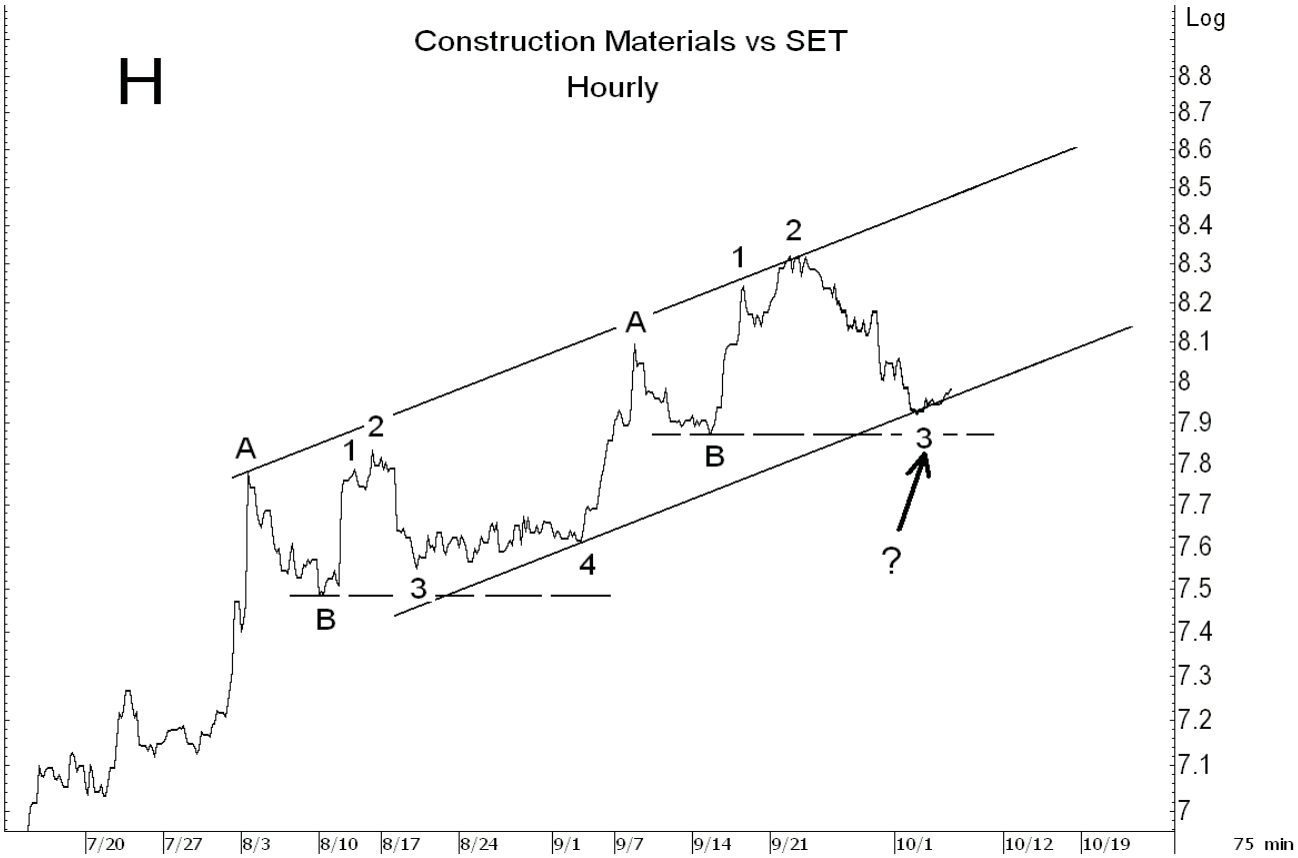
H
Construction Materials vs SET
Hourly
Log
8.8
8.7
8.6
8.5
8.4
8.3
8.2
8.1
8
7.9
7.8
7.7
7.6
7.5
7.4
7.3
7.2
7.1
7
A
1
2
B
3
4
A
1
2
B
3
?
7/20
7/27
8/3
8/10
8/17
8/24
9/1
9/7
9/14
9/21
10/1
10/12
10/19
75 min

I
TPIPL ... hourly
Log
16.00
15.00
14.00
13.00
12.00
11.00
10.00
9.50
9.00
8.50
8.00
7.50
7.00
6.00
5.00
13.60
11.7
7/20
7/27
8/3
8/10
8/17
8/24
9/1
9/7
9/14
9/21
10/1
10/12
10/19
75 min

Update หุ้นที่แนะนำเป็นตัว ๆ ...

ที่ KSecurities เราไม่แนะนำผ่าน ๆ เราตามและ Update หุ้นที่เราแนะนำจนปิด Position โดยยอมรับผิดในกรณีที่มี Stop

Medium-term trade

- SIRI จุดขายขอ Update อีกที
- BAY **เล็งแบ่งขายที่ 23**
- THAI ถือหลังแบ่งทำกำไรครึ่งหนึ่ง
- IT ย้ายมาจากกลุ่ม Hi risk hi return

Hi risk hi return trade

- PSL จุดขายขอ Update อีกที
- TRUE ถือหลังขายไปแล้วครึ่งหนึ่ง
- LOXLEY จุดขายขอ Update อีกที
- KK ถือหลังแบ่งทำกำไร
- SCC ปิด position ไปแล้ว
- SCIB **ขายที่เหลือถ้าหลุด 24.80 ระหว่างวัน**
- MCOT จุดขายขอ Update อีกที
- CPF จุดขายขอ Update อีกที
- CCET จุดขายขอ Update อีกที
- MAJOR ถือหลัง ขายไปแล้วครึ่งหนึ่ง
- GFPT จุดขายขอ Update อีกที
- TTA จุดขายขอ Update อีกทีหลังเข้าเพิ่ม
- QH **เล็งแบ่งทำกำไรที่ 2.74**
- TVO จุดขายขอ Update อีกที
- BANPU ถือหลังเข้าเพิ่ม
- TSTH **เล็งไปแบ่งทำกำไรที่ 2.20 (เปลี่ยนจาก 2.08)**
- TPIPL ถือหลังเข้าเพิ่ม
- STA **ขายที่เหลือถ้าหลุด 14.20 ระหว่างวัน**
- BBL จุดขายจะ Update อีกที
- PTTEP จุดขายจะ Update อีกที
- PTL จุดขายจะ Update อีกที

มีต่อ

Gap trade

- BEC **เล็งไปแบ่งทำกำไรที่ 25.50**
- IRPC **ขายที่เหลือถ้าหลุด 4.24 ระหว่างวัน**
- ITD **เล็งแบ่งทำกำไรที่ 4.00**
- SC **เล็งแบ่งทำกำไรที่ 12.50**

Long-term trade

- TIPCO ย้ายมาจาก B/O Trade
- WORK จุดขายขอ Update อีกที
- NNCL จุดขายขอ Update อีกที
- SPPT จุดขายขอ Update อีกที
- EMC จุดขายขอ Update อีกที

Most Active

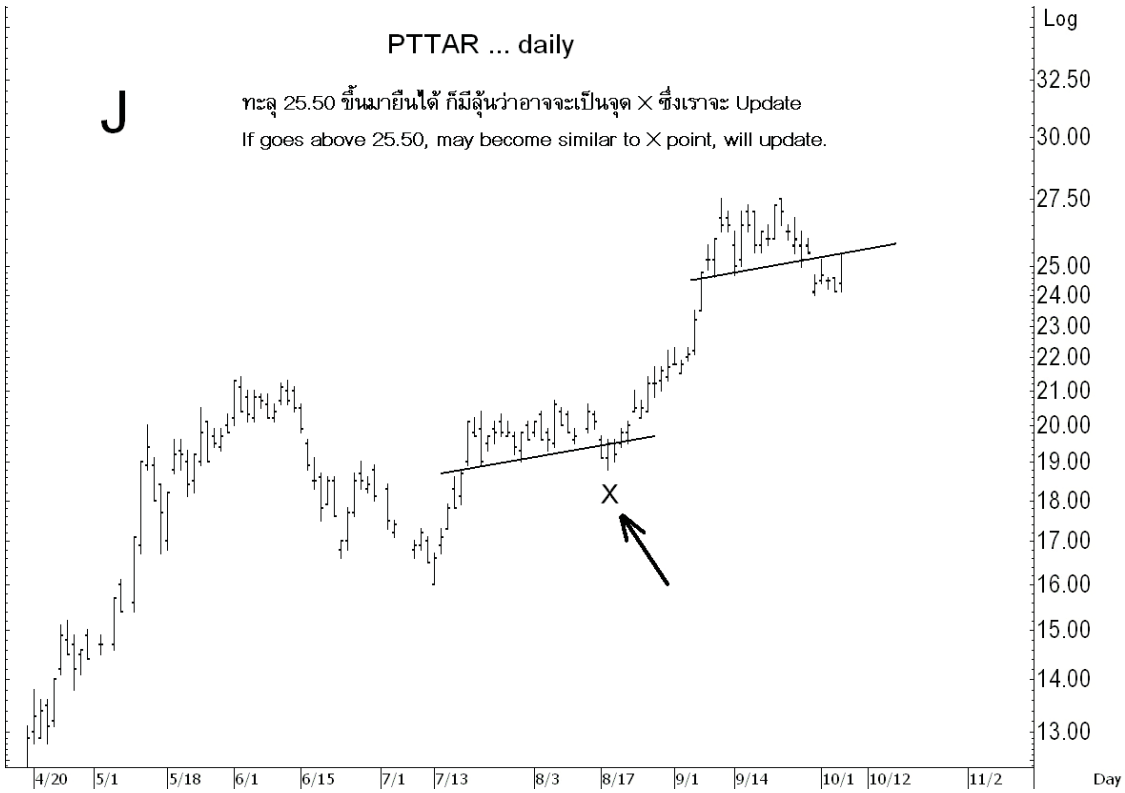

Top Most Active

Stock	Support	Resistance	Comment
TMB	1.31-1.30 & ?	1.32-1.34 & 1.40	กำลังทดสอบด่านสำคัญมากที่ 1.32-1.34 ทะลุได้ระหว่างวันก็เล่นตาม เพราะถ้าทะลุได้จะไปได้แรง และได้ถึง 1.53 หรือสูงกว่านั้น กรณีผิดหวัง ก็อย่างน้อยน่าจะเห็น 1.40
PTTEP	143-142.50 & 141.50	146.50 & 148 & 150-151	กำลังพยายามตั้งหลักที่เขต Oversold เมื่อเทียบกับหมวด มีอยู่เสี่ยงทนแกว่งลุ้นต่อ จะเพิ่มลุ้นก็ทำได้ในส่วนที่รับได้ว่า Stoploss แบ่งขายออกมาดูถ้าปิดต่ำกว่า 143.50
SCB	89 & ?	88 & 92-93	น่าจะซิกแซกขึ้นได้ถึง 92-93 หรือสูงกว่านั้นขึ้นไปที่ 100 การเล่นคือ มี Stop ถ้าปิดต่ำกว่า 85
PTT	255 & 253-252	265-266 & 270-271	ดูดีขึ้น โดยเฉพาะถ้าทะลุ 266 ได้ก็มีลุ้นกลับขึ้นไปทดสอบ 270-271 มีอยู่ที่เหลือถือลุ้นต่อ จะเพิ่มก็ทำได้ 2 วิธี คือ รอรับตอนอ่อนตัว หรือเพิ่มเมื่อทะลุ 266 โดย Stoploss ในส่วนนี้ถ้าปิดต่ำกว่า 257
BBL	127.50 & ?	134-135 & 147	เล็งแบ่งทำกำไรที่ 134 และถือที่เหลือลุ้นไปที่ 147 และ/หรือ 160
PTTAR	24.60 & 24	25.50 & 26.75 & 27.50	ทะลุ 25.50 ขึ้นมายืนได้ก็มีลุ้นจะเป็นแบบจุด X ในรูป J กรณีนั้นก็ลุ้นตามได้เพื่อเล็งฝ่าด่าน 26.75 และ 27.50 กลับขึ้นไป โดยมีเส้น Stoploss ถ้าปิดต่ำกว่า 24.10 และ/หรือหลุด 24 ระหว่างวัน
TTA	25.50 & 24.9	30.50 & 31.75-32 & 35	แข็งกว่าตลาด มีอยู่ถือทนแกว่งลุ้นขึ้นไปแบ่งทำกำไรที่ 30.50 ที่เหลือลุ้นต่อไปที่ 31.75-32 และ/หรือ 35
BAY	19.70 & 19.40	20.60 & 23 & 25	หลังแบ่งทำกำไรที่ 20 ถือที่เหลือเล็งต่อไปที่ 23 และ/หรือ 25

A = ซิกแซกขึ้น	X = ซิกแซกลง	2H = Hi risk hi return	B/O = Breakout
> = แข็งกว่า	< = อ่อนกว่า	OB = Overbought	OS = Oversold
St = ระยะสั้น	Mt = ระยะปานกลาง	Lt = ระยะยาว	Blt = Bacon, lettuce & tomato

ขขผ. = เขตเข้าเขตเผ่น คือ จุดที่เมื่อเข้าไปแล้วไม่ขึ้นตามคาดก็ควรจะเผ่นออกได้ใกล้ทุน (ถ้าไม่ทิ้งไว้นาน)

Source: KSecurities

Disclaimers

The information, statements, forecasts and projections contained herein, including any expression of opinion, are based upon sourced believed to be reliable but their accuracy completeness or correctness are not guaranteed. Expressions of opinion herein were arrived at after due and careful consideration and they were based upon the best information then known to us, and in our opinion are fair and reasonable in the circumstances prevailing at the time. Expressions of opinion container herein are subject to change without notice.